Oslo, 18. februar 2011

Presentasjon av 4. kvartals regnskap 2010 KLP-konsernet

Innhold

1. Hovedtrekk
2. KLP-konsernet
3. Liv og pensjon
4. KLP soliditet og forvaltning
5. Skadeforsikring
6. Bank og finansieringstjenester
7. Kapitalforvaltning
8. Oppsummering

KLP er et kundeeid konsern som tilbyr et bredt spekter av gode finansielle tjenester

KLP markerer seg som et finanskonsern som kan tilby sine pensjonskunder og deres nåværende og tidligere ansatte et bredt spekter av finansielle tjenester:

- Liv og pensjon

  Kommunal Landspensjonskasse (KLP) tilbyr offentlig tjenestepensjon og gruppelivs-forsikring. Datterselskapet KLP Bedriftspensjon tilbyr innskudds- og ytelsesbasert pensjon etter skatteloven

- Skadeforsikring

  KLP Skadeforsikring tilbyr ting- og personskadeforsikring mot det offentlige marked og i personmarkedet

- Kapitalforvaltning

  KLP Kapitalforvaltning tilbyr gode produkter innenfor aktiv og indeksnær forvaltning i form av verdipapirfond rettet mot det institusjonelle marked og personmarkedet gjennom KLP Fondsforvaltning

- Bank- og finansieringstjenester

  Gode innskudds- og lånebetingelser rettet mot personmarkedet gjennom KLP Banken. KLP Kommunekreditt tilbyr gunstig finansiering til norske kommuner og andre offentlige låntagere

Hovedtrekk

KLP leverer et solid resultat

KLP leverte gode resultater også i 2010

KLP-konsern:

- driftsresultat 10,3 milliarder kroner
- netto overskudd i konsernet på 572 millioner kroner

God avkastning for KLP Liv og Pensjon

- verdijustert avkastning kollektivporteføljen offentlig tjenestepensjon 7,5 prosent
- bokført avkastning kollektivporteføljen offentlig tjenestepensjon 5,1 prosent
- avkastning selskapsporteføljen 5,2 prosent

Sterk soliditet

- bufferkapital 22,3 milliarder kroner, hvorav kursreguleringsfond 7,5 milliarder kroner
- samlet soliditetskapital 32,9 milliarder kroner
- kapitaldekning 12,0 prosent, kjernekapitaldekning 9,3 prosent og solvensmargin 224 prosent

God kundetilfredshet

- KLP fikk tilnærmet flyttebalanse i 2010 med en netto fraflytting i underkant av 140 millioner kroner
- KLP oppnår meget god score på kundetilfredshet.

Fjerde kvartal 2010

Fjerde kvartal isolert sett: meget godt

- Livselskapets kollektivportefølje ga:
  - Bokført avkastning på 1,2 prosent
  - Verdijustert avkastning 2,3 prosent

  Selskapsporteføljen ga en avkastning på 1,4 prosent

- Eiendomsmarkedet utvikler seg fortsatt positivt

- Høy servicegrad og god kundetilfredshet gir stabilitet i kundemassen

klp

KLP – avkastning i investeringsporteføljer

Alle tall i prosent	4.kvartal 2010	Hele året 2010	2009
Kollektivportefølje			
Bokført	1,2	5,1	6,4
Verdijustert	2,3	7,5	7,7
Verdijustert inkludert merverdier for investeringer bokført til amortisert kost	1,3	7,4	7,6
Investeringsvalgportefølje	3,1	8,6	9,2
Selskapsportefølje	1,4	5,2	6,7

KLP-konsern

KLP-konsern – resultat fra virksomhetsområder

Millioner kroner	4. kvartal 2010	2009	2010	2009
Livsforsikring	95	192	447	503
Skadeforsikring	18	38	78	217
Bank	33	-14	25	6
Kapitalforvaltning	12	2	19	12
Øvrig virksomhet	1	1	2	1
Konsernresultat	160	219	572	738

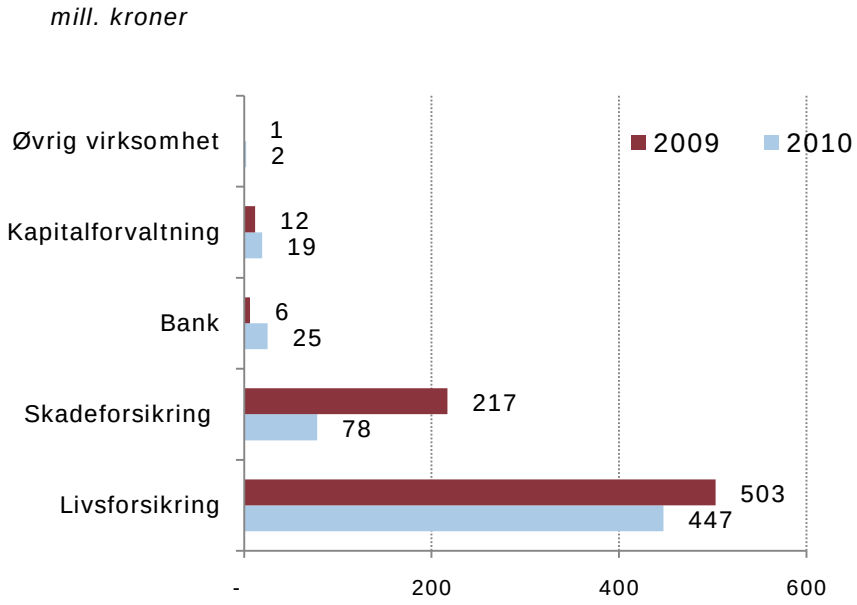

KLP-konsern – hovedtall fra resultatet

Millioner kroner	4. kvartal 2010	4. kvartal 2009	31.12. 2010	31.12. 2009
Premieinntekter for egen regning	3 485	3 062	21 014	19 404
Netto inntekter fra investeringer	5 460	3 860	16 163	15 064
Erstatninger	-2 209	-2 040	-10 606	-10 365
Forsikringsmessige avsetninger	-2 489	-1 454	-15 399	-13 415
Driftskostnader	-320	-288	-1 009	-958
Andre inntekter og kostnader	-134	23	95	80
Driftsresultat	3 793	3 163	10 258	9 810
Til/fra kursreguleringsfond i livsforsikring	-2 585	-2 387	-5 077	-2 387
Til/fra tilleggsavsetninger i livsforsikring	-2 071	-4 214	-2 071	-4 214
Midler tilført kunder i livsforsikring	1 019	3 708	-2 586	-2 427
Til/fra øvrige fond		-7		-7
Konsernresultat før skatt	156	263	524	776
Skattekostnad	-21		-21	
Andre resultatelementer	25	-44	69	-37
Konsernresultat	160	219	572	738

KLP-konsern – eiendeler

Millioner kroner	31.12.2010	31.12.2009	Endring
Investeringseiendom	26 105	23 089	3 016
Gjeldsinstrumenter som holdes til forfall	42 291	44 275	-1 984
Gjeldsinstrumenter klassifisert som lån og fordring	39 897	34 040	5 857
Utlån kommuner, bedrifter og personkunder	55 982	61 401	-5 419
Gjeldsinstrumenter til virkelig verdi over resultatet	64 305	66 384	-2 079
Egenkapitalinstrumenter til virkelig verdi over resultatet	35 933	24 232	11 701
Finansielle derivater	1 386	886	500
Eierandeler i tilknyttede selskaper	3	3	-0
Eiendeler i innskuddsbasert livsforsikring	126	17	109
Immaterielle eiendeler	366	380	-14
Andre eiendeler	5 343	3 852	1 491
Sum eiendeler	271 736	258 559	13 177

KLP-konsern – egenkapital og forpliktelser

Millioner kroner	31.12.2010	31.12.2009	Endring
Egenkapital	10 814	9 721	1 093
Fondsobligasjon og ansvarlige lån	4 074	3 981	93
Gjeld til kredittinstitusjoner	13 287	30 241	-16 954
Utstedt obligasjonslån med fortrinsrett	9 250	2 510	6 740
Gjeld til og innskudd fra kunder	1 026	36	990
Forsikringsmessige avsetninger	230 636	207 129	23 507
Finansielle derivater	520	1 038	-518
Andre forpliktelser	2 129	3 903	-1 774
Sum egenkapital og gjeld	271 736	258 559	13 177

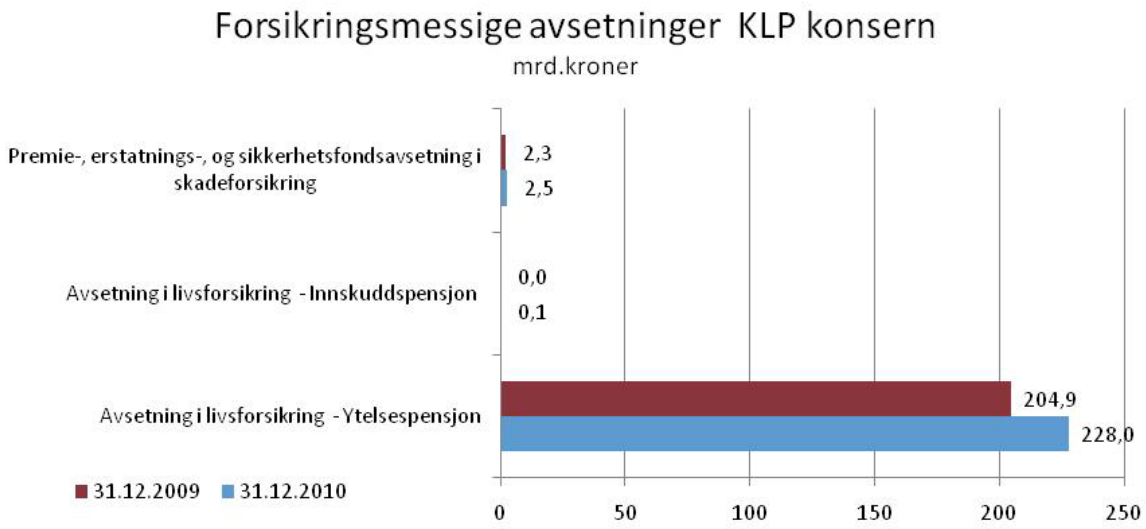

Liv og pensjon

Kommunal Landspensjonskasse står for konsernets kjernevirksomhet og leverer offentlig tjenestepensjon og gruppelivsforsikring til kommune- og helsesektoren samt til bedriftssegmentet for offentlig tjenestepensjon. Kommunal Landspensjonskasse omtales som **KLP** i etterfølgende tallpresentasjon.

KLP Bedriftspensjon leverer innskudds- og foretakspensjon til virksomheter som ikke er forpliktet til å ha offentlig tjenestepensjon.

Livdivisjonen

- KLP fikk i 2010 tilnærmet flyttebalanse
  - beste flytteresultat siden år 2000
  - én kommune var på anbud og flyttet ut av KLP
  - 17 bedrifter valgte å flytte til KLP
- Beste scoren noen gang på tilfredshetsundersøkelse blant pensjonistene; score 79
  - I 2008 og 2009 var scoren på henholdsvis 74 og 75
- Implementert nytt regelverk som følge av pensjonsreformen
- Få klager til trygderetten, 87 saker behandlet i 2010
  - KLP har ingen tapte saker

KLP - hovedtall fra resultatet

Millioner kroner	4. kvartal 2010	2009	Hele året 2010	2009
Premieinntekter og mottatte reserver	3 385	3 027	20 345	18 868
Netto inntekt fra investeringer i kundeporteføljer	5 093	3 481	15 445	14 174
Erstatninger og avgitte flyttereserver	-2 200	-2 044	-10 080	-9 979
Endring i forsikringsforpliktelser	-7 074	-8 017	-22 360	-19 909
Midler tilordnet forsikringskontrakter	1 014	3 711	-2 581	-2 425
Forsikringsrelaterte driftskostnader	-216	-178	-714	-633
Andre forsikringsrelaterte inntekter og kostnader	0	-1	0	-11
Resultat av teknisk regnskap	2	-22	55	84
Netto inntekter fra investeringer i selskapsporteføljen	201	196	712	840
Andre inntekter og kostnader	-43	-47	-195	-185
Resultat av ikke-teknisk regnskap	157	150	517	655
Totalresultat	160	128	572	738

KLP – resultatfordeling

Millioner kroner	4. kvartal 2010	4. kvartal 2009	Hele året 2010	Hele året 2009
Avkastningsresultat	909	252	4 280	6 126
Risikoresultat	99	150	160	258
Administrasjonsresultat	3	31	82	161
Rentegarantipremie	47	45	184	174
Resultat av ikke-teknisk regnskap	157	238	517	655
Sum	1 215	716	5 222	7 374
Herav resultat til kunder	1 056	500	4 651	6 635
Resultat til eier	160	217	572	738

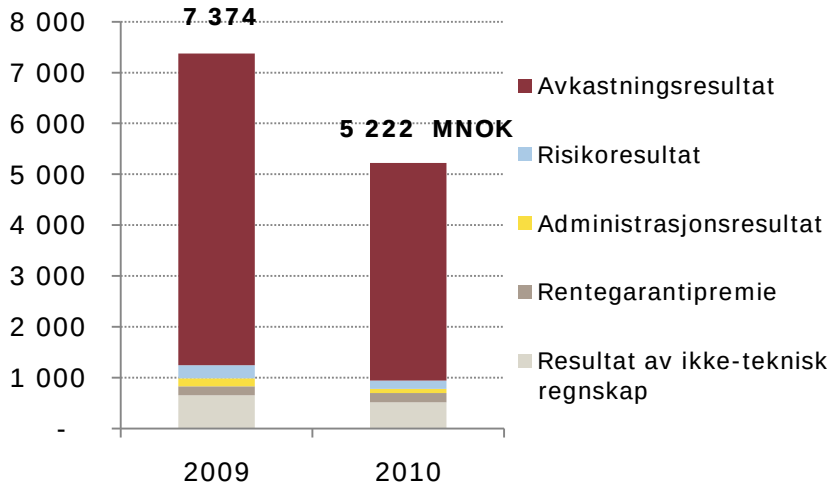

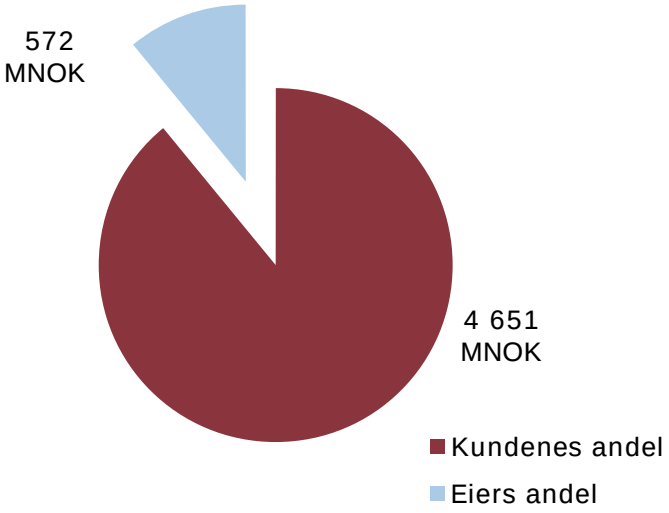

KLP – eiendeler

Millioner kroner	31.12.2010	31.12.2009	Endring i 2010
Eiendeler i selskapsporteføljen	18 486	15 691	2 795
Eiendeler i kollektivporteføljen	225 522	207 915	17 606
Eiendeler i investeringsvalgporteføljen	274	241	33
Sum eiendeler	244 282	223 847	20 435

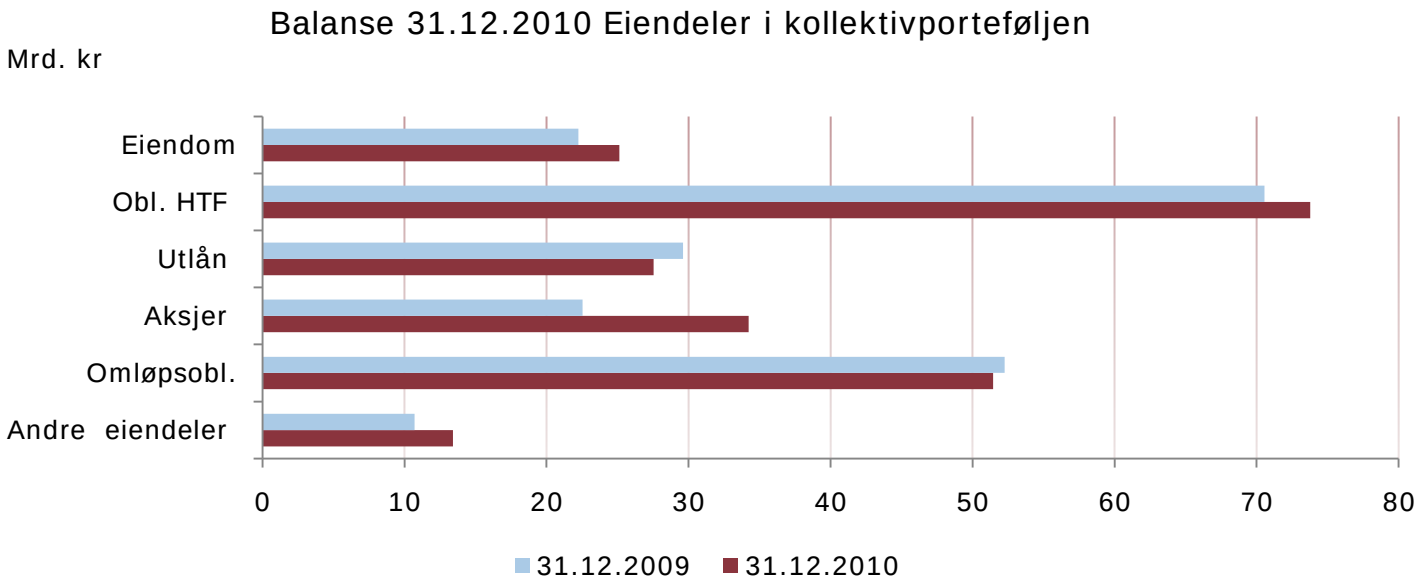

KLP – egenkapital og forpliktelser

Millioner kroner	31.12.2010	31.12.2009	Endring i 2010
Innskutt egenkapital	*5 628*	*5 107*	*521*
Opptjent egenkapital	*5 107*	*4 535*	*571*
Fondsobligasjon og ansvarlige lån	4 074	3 965	109
Forsikringsforpliktelser	227 533	204 486	23 047
Øvrige forpliktelser	1 941	5 755	-3 814
Sum egenkapital, avsetninger og gjeld	244 282	223 847	20 435

Forsikringsforpliktelser 31.12.2010 - Mrd. kroner

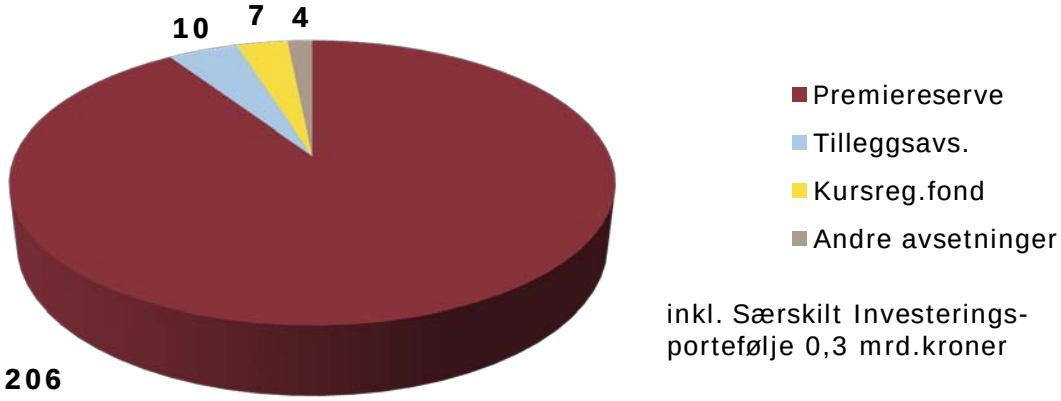

inkl. Særskilt Investerings-
portefølje 0,3 mrd.kroner

KLP – forvaltningskapital og vekstrate

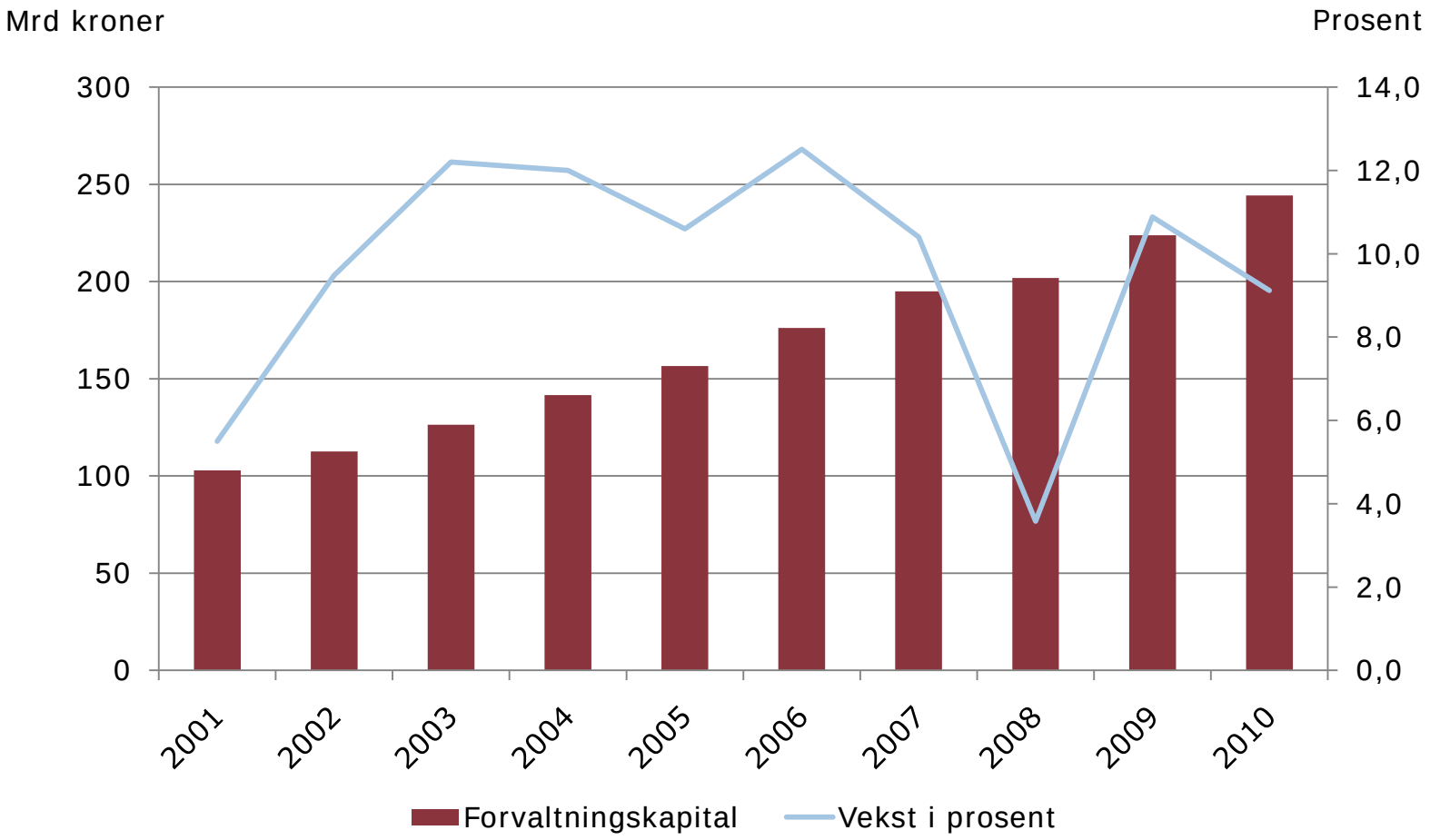

KLP Bedriftspensjon – resultat og fordeling

Millioner kroner	2010	2009
Avkastningsresultat	9,9	11,6
Risikoresultat	3,6	1,2
Administrasjonsresultat	-23,4	-18,3
Rentegarantipremie og fortjenesteelement	0,9	0,5
Resultat av ikke-teknisk regnskap	1,7	3,2
Sum	-7,3	-1,8
Herav resultat til kunder	9,7	11,7
Resultat til eier	-17,1	-13,5

222 nye avtaler med 1 432 forsikrede medlemmer i 2010

KLP Bedriftspensjon – avkastning og soliditet

Alle tall i prosent	2010	2009
Kollektivportefølje		
Bokført	6,0	7,1
Verdijustert	8,3	8,3
Investeringsvalgportefølje	9,3	23,3
Selskapsportefølje	5,0	8,4

Alle tall i prosent	31.12.2010	31.12.2009
Kapitaldekning	19,6	18,9
Solvensmargindekning	198	135

Millioner kroner	31.12.2010	31.12.2009
Kursreguleringsfond	13,5	4,1
Tilleggsavsetninger	15,9	11,4
Soliditetskapital	89,3	68,1

KLP soliditet og forvaltning

KLP – kapitaldekning

Alle tall i prosent	31.12.2010	31.12.2009
Kapitaldekning	12,0	12,6
Kjernekapitaldekning	9,3	9,6
Minimumskrav kapitaldekning	8,0	8,0
Minimumskrav kjernekapitaldekning	4,0	4,0

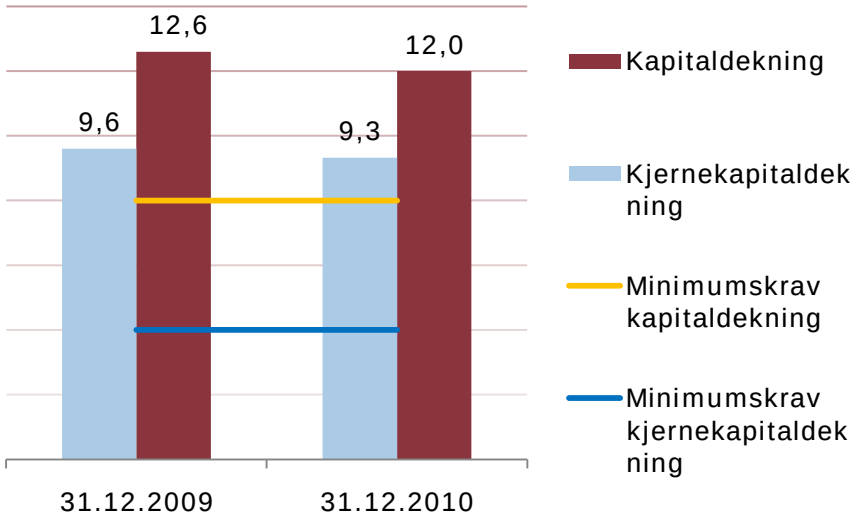

Kapitaldekning og kjerne-kapitaldekning langt over kravene

KLP – bufferkapital

Millioner kroner	31.12.2010	31.12.2009
Kursreguleringsfond	7 450	2 383
Tilleggsavsetninger	10 144	8 152
Kjernekapitalmargin	4 752	4 572
Bufferkapital	22 346	15 107
Mer-/mindreverdier investeringer bokført til amortisert kost	1 830	1 961

KLP – soliditetskapital

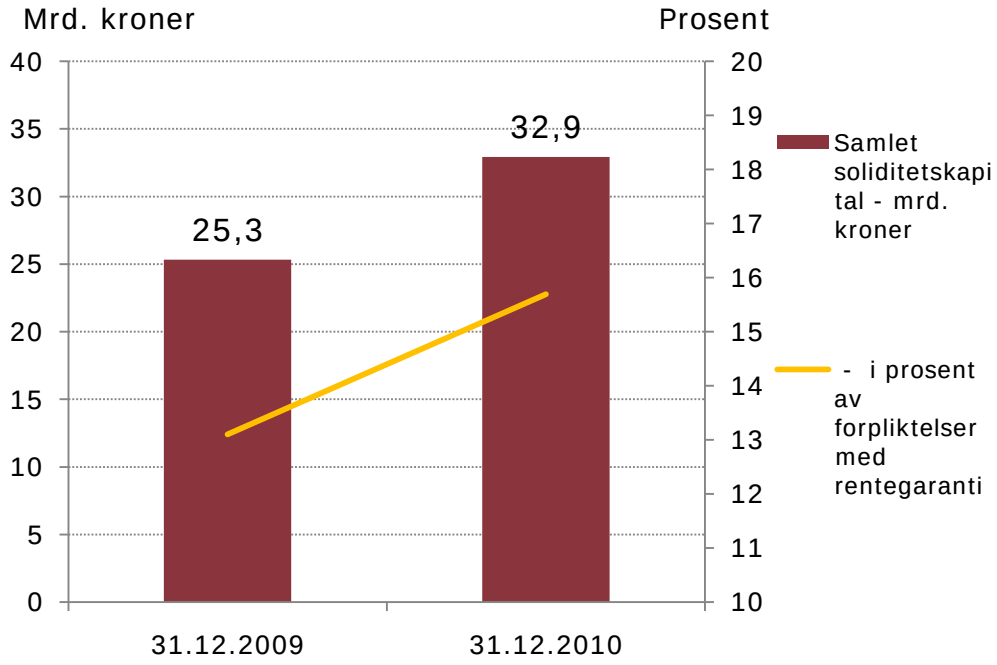

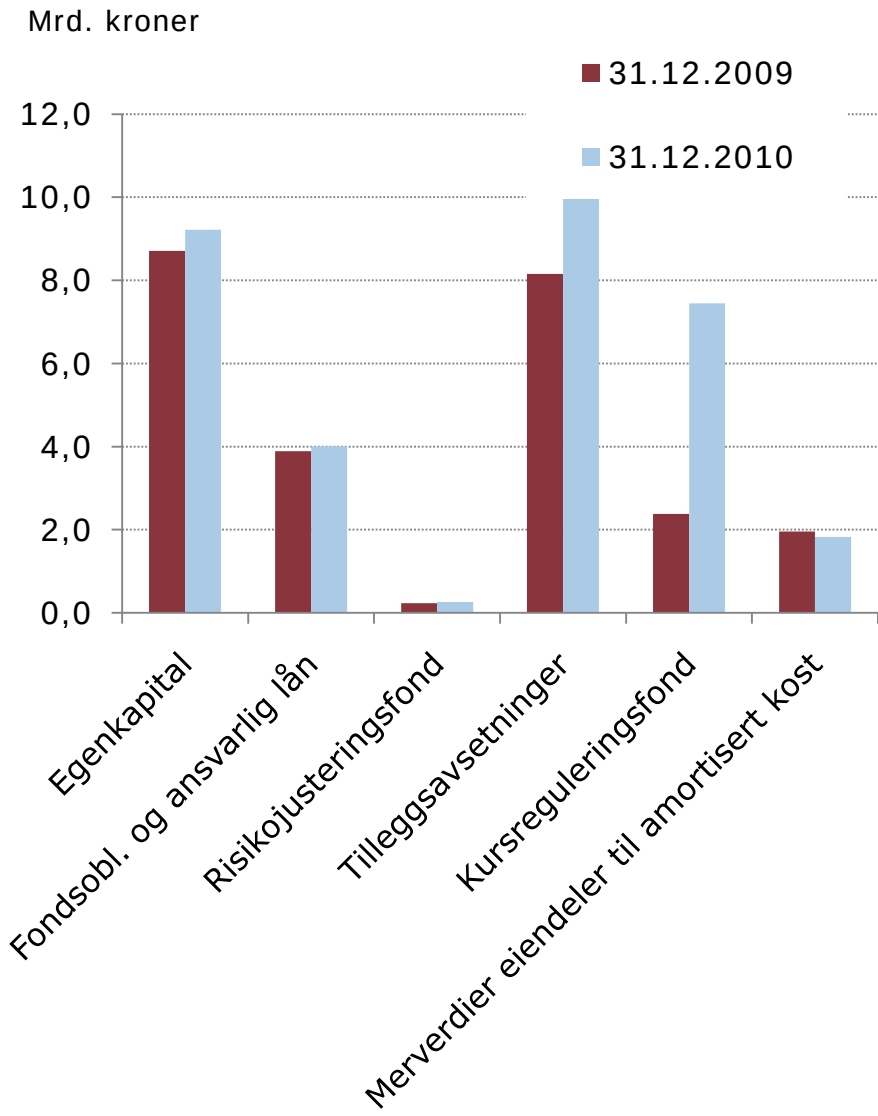

- Kraftig økning i soliditetskapitalen
- KLP dobler kursreguleringsfondet i 2010
- Dobler merverdier eiendeler til amortisert kost

KLP kollektivportefølje – allokering og avkastning

Alle tall i prosent	Andel [1)] 31.12.2010	2010	Andel 31.12.2009	Avkastning 2009
Aksjer[1)]	18,5	14,5	12,3	32,5
Omløpsobligasjoner	22,4	7,3	21,7	11,3
Obligasjoner som holdes til forfall	32,8	5,3	34,6	5,4
Utlån	13,0	3,6	13,8	4,1
Eiendom	11,3	11,9	10,9	2,2
Andre finansielle eiendeler	2,0	2,8	6,7	3,5

[1)] Målt etter eksponering

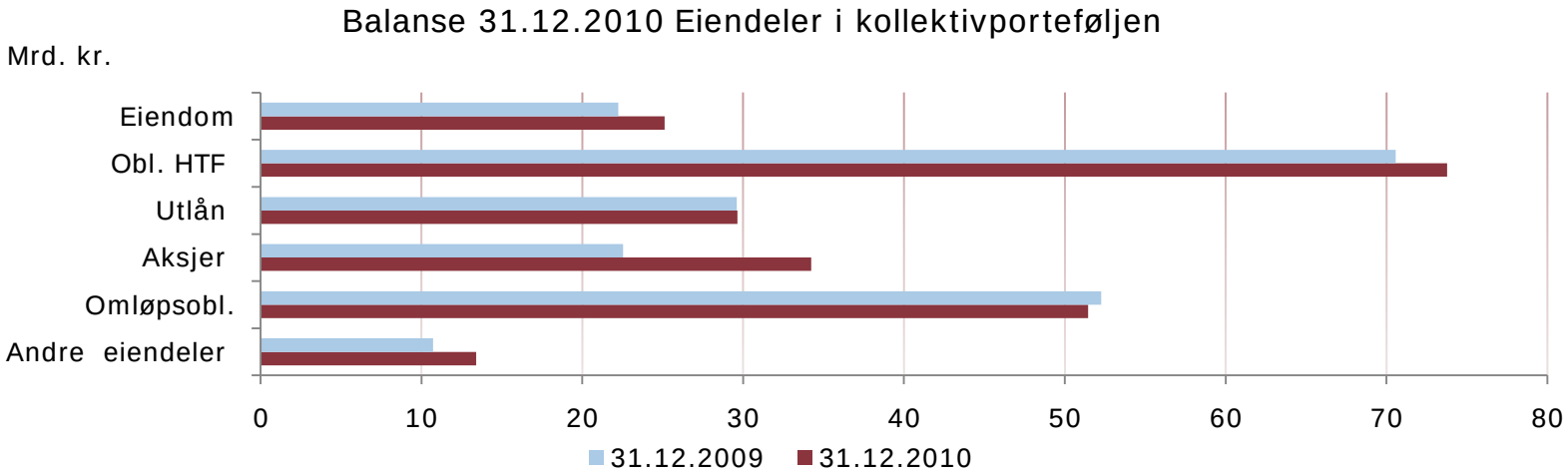

Utvikling aktivaallokering i KLP

KLP kollektivportefølje

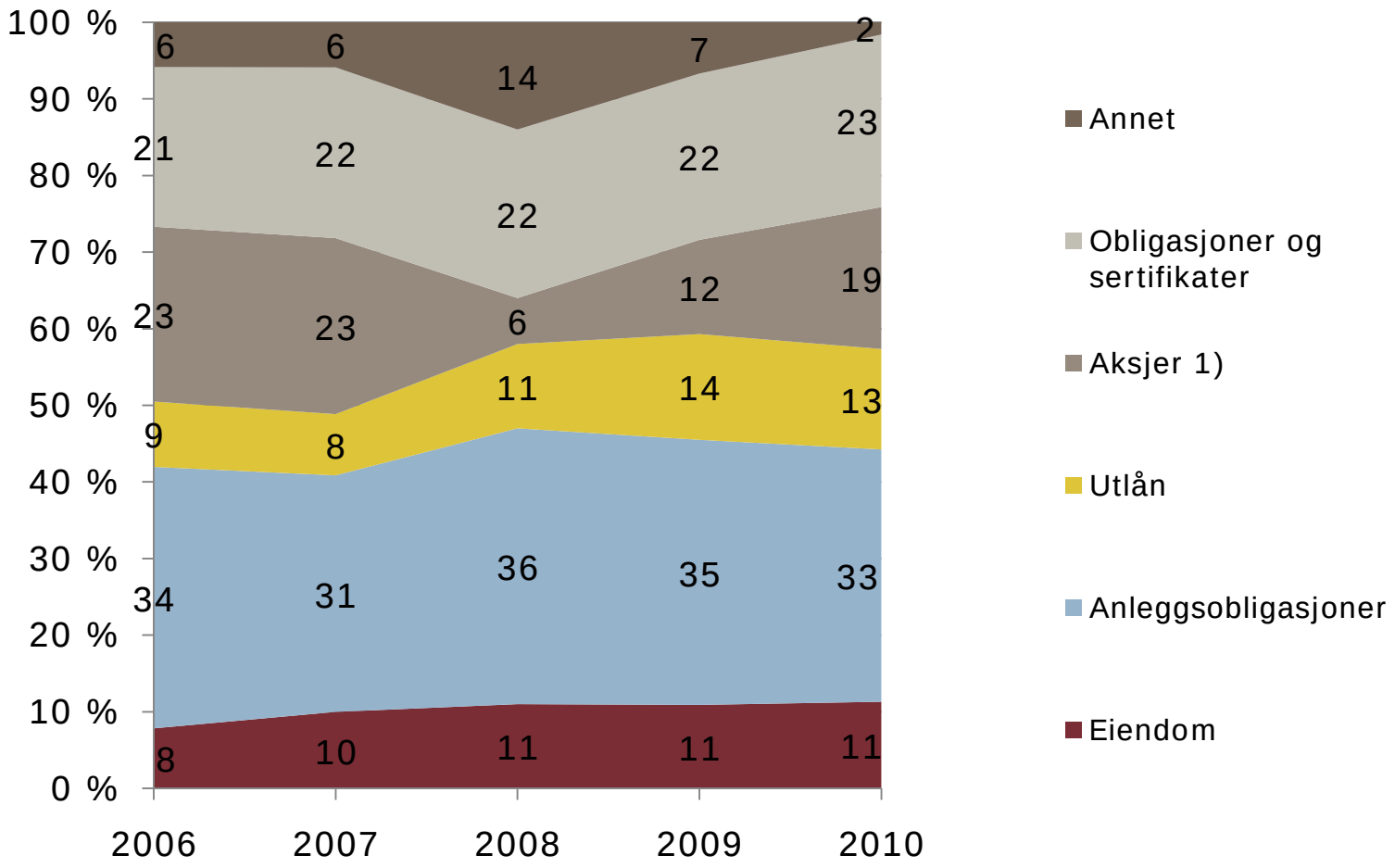

1) Eksponeringsverdi aksjeportefølje, kan avvike fra bokført verdi

Omløpsporteføljer aksjer

KLP kollektivportefølje

Omløpsporteføljer aksjer – geografisk fordeling inkl derivater	2010	2009
Aksjer – omløp totalt	100 %	100 %
Norge	29,7 %	28,3 %
Norden eks Norge	5,7 %	5,5 %
Øvrig utland	59,6 %	62,5 %
Øvrige porteføljer	5,1 %	3,7 %

Omløpsporteføljer aksjer *	31.12.2010
Verdi aksjer (mill kroner)	34 906
Avkastning omløpsaksjer	14,5 %
Andel indeksforvaltning aksjer	72,9 %

* Beregnet etter forvaltningsmessige normer.

Denne avviker noe fra regnskapsmessig verdi

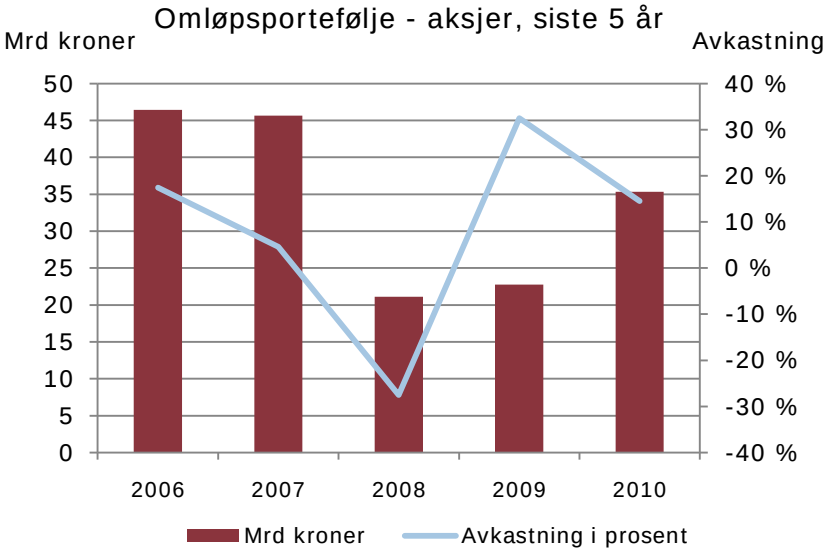

Omløpsporteføljer renter

KLP kollektivportefølje

Omløpsporteføljе aksjer – geografisk fordeling inkl derivater	2010	2009
Renter – omløp totalt	100 %	100 %
Norge – kortsiktige plasseringer	16,4 %	24,7 %
Norge – obligasjoner	27,4 %	24,9 %
Utland – obligasjoner	56,2 %	50,5 %

Omløpsporteføljer renter*	31.12.2010
Verdi renter (mill kroner)	57 048
Avkastning omløpsrenter	6,6 %
Andel indeksforvaltning renter	35,8 %

* Beregnet etter forvaltningsmessige normer

Denne avviker noe fra regnskapsmessig verdi

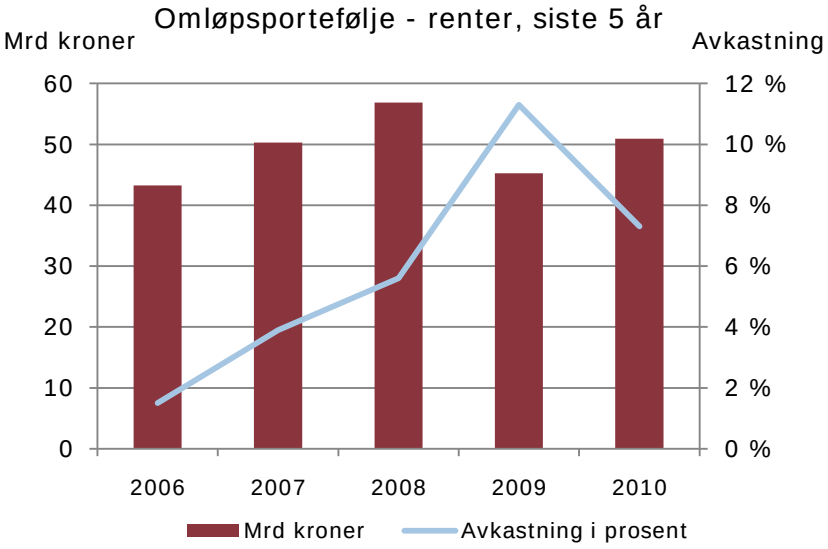

Obligasjoner bokført til amortisert kost

KLP kollektivportefølje

	2010	2009
Bokført verdi (mill kroner)	74 227	70 700
Merverdi (mill kroner)	1 441	1 610
Avkastning (i %)	5,3	5,4

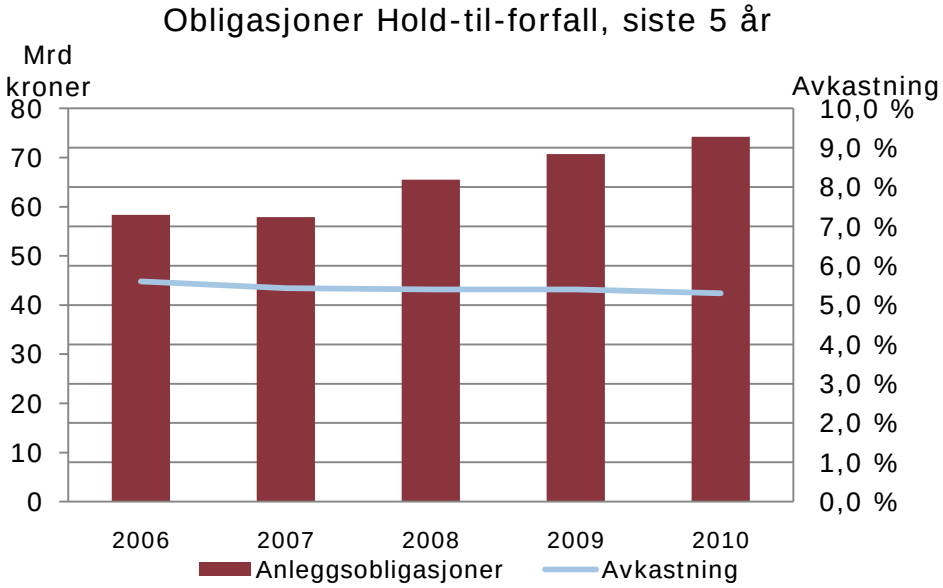

Obligasjoner bokført til amortisert kost

KLP kollektivportefølje

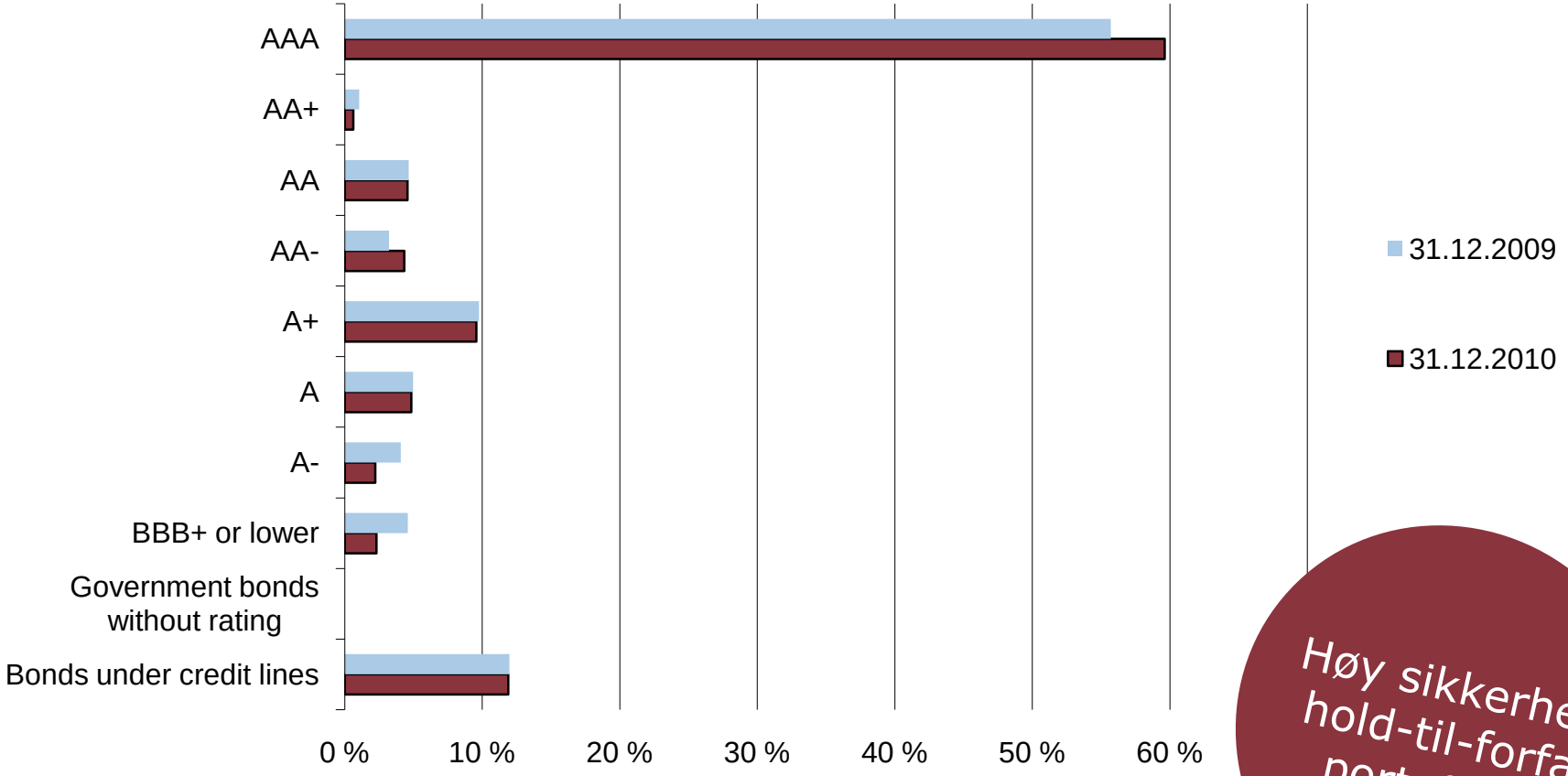

Høy sikkerhet i hold-til-forfall porteføljen

Utlån

KLP kollektivportefølje

	2010	2009
Bokført verdi (mill kroner)	29 550	28 311
Herav lån med fastrente (mill kroner)	10 776	10 417
Avkastning (i prosent)	3,6	4,1
Spesifisert og uspesifisert tapsavsetning (mill kroner)	0,7	0,6

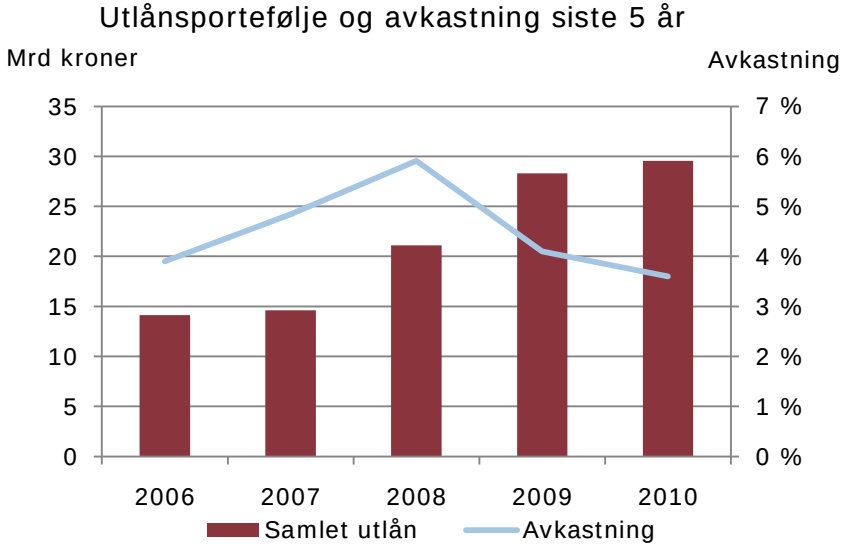

Eiendomsinvesteringer

Totalportefølje

	2010	2009
Bokført verdi (verdijustert mill kroner)	27 123	23 567
Eiendomsmasse inkl tomteareal (1 000 m²)	1 534	1 477
Utleiegrad (i %)	93,6	94,9
Vektet gjenværende leietid (i år)	7,4	6,8

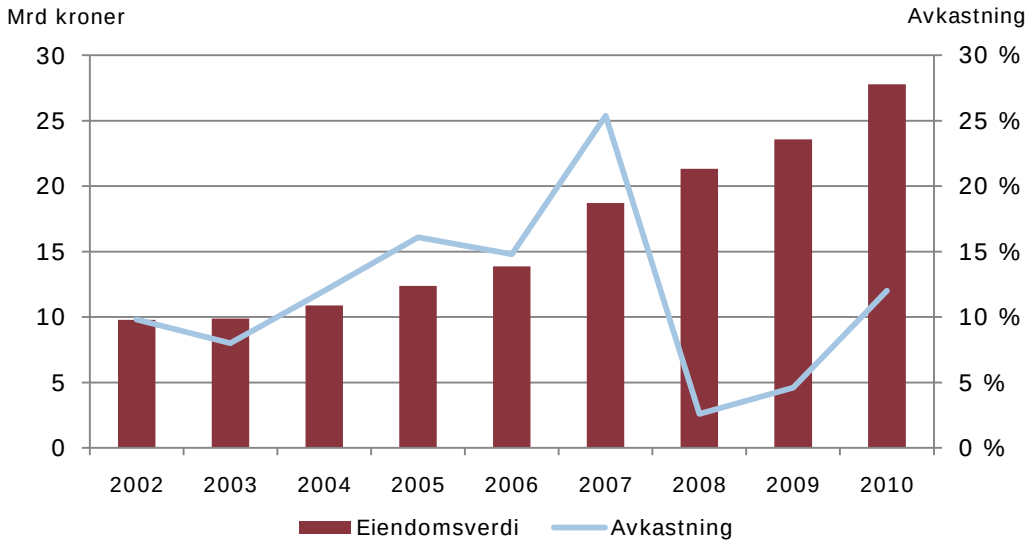

KLPs eiendomsvirksomhet

- KLP Eiendom AS inngår i kollektivporteføljen, men selskapet forvalter alle eiendomsinvesteringene i konsernet
- Den positive utviklingen har fortsatt, med verdien av eiendomsmassen skrevet opp 1,7 milliarder kroner (6,8 prosent) i 2010
- Nye investeringer i 2010:
  - KLP–huset, Oslo – i selskapsporteføljen
  - Prosjektet Leangen Allé 4, Trondheim, er ferdigstilt
  - Skatt Øst-bygget og Finansnæringens hus i Oslo
- Eiendomsinvesteringene i kollektivporteføljen utgjør 11,2 prosent av kollektivporteføljens finansaktiva

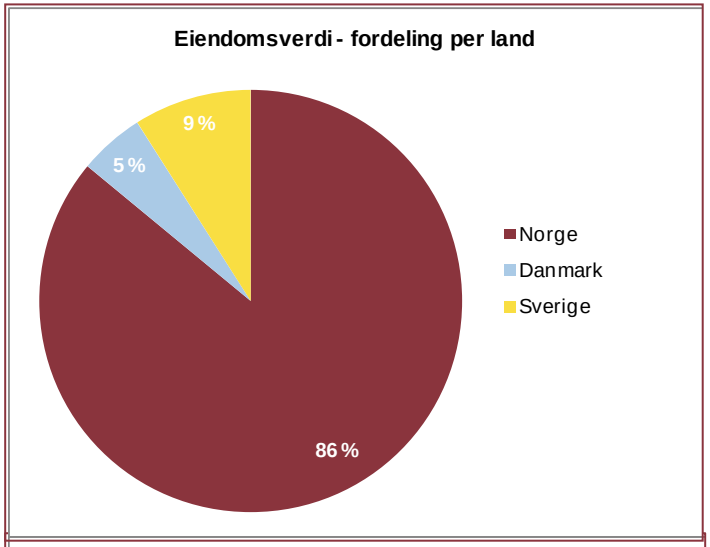

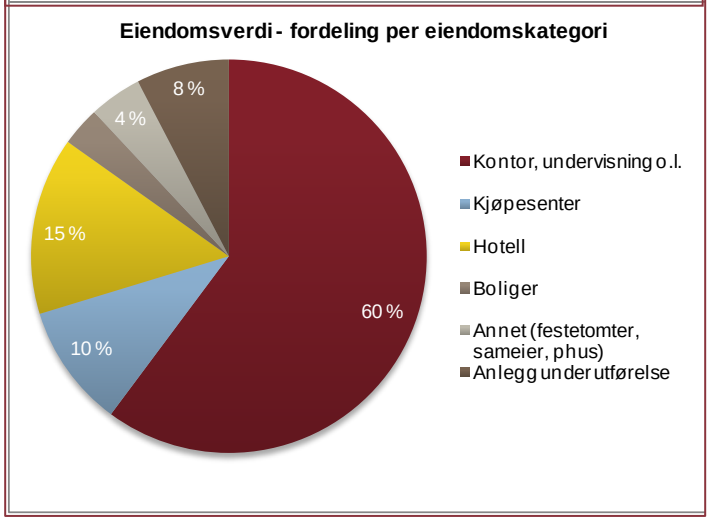

KLPs eiendomsvirksomhet

Eiendomsverdier	2010	2009
Virkelig verdi (mill kroner)	27 305	23 652
Verdijustering i %	6,8 %	-0,8 %
Virkelig verdi kollektivporteføljen (mill kroner)	24 857	21 587
Verdijustering i % kollektivporteføljen	7,0 %	-1,5 %

Avkastning	2010	2009
Totalavkastning	12,0 %	4,6 %
Totalavkastning kollektivporteføljen	12,2 %	3,8 %

*Alle tall er inkludert valutasikring

Eiendomsfond

- KLPs investeringer i eiendoms-fond hadde en bokført verdi på 653 millioner kroner pr 31.12.2010

- Netto investeringer (minus utbytte) var i kvartalet 2 millioner kroner og totalt 49 millioner for hele året

- Verdifallet bremset opp, deler av porteføljen skrevet noe opp i kvartalet



Skadeforsikring

Hovedpunkter 2010

- Driftsresultat for 4. kvartal på 18,4 millioner kroner, for året 77,9 millioner kroner
- Personkundesatsningen fortsatt en suksess
  - Ved utgangen av året har selskapet om lag 8 600 kunder med samlet bestandspremie på 80 millioner kroner
- God finansavkastning styrker resultatet. Avkastning for året på 7,1 prosent
- Fortsatt positivt avviklingsresultat knyttet til Yrkesskade/trygghet
- Storskader preger årets forsikringsresultat
- Selskapet er nå ISO 9001 sertifisert – som det første norske forsikringsselskapet

klp

KLP Skadeforsikring

Sertifisert etter ISO 9001 ved årsskiftet

- Svakt forsikringsresultat ga en totalkostnadsprosent på 123,5 prosent pr 31.12.2010 (95,5 prosent)
- Skadeprosent alle bransjer 91,5 prosent (66,5 prosent)
- Kostnadsprosent alle bransjer 30,4 prosent (29,1 prosent)
  - Skyldes lavere premievolum kombinert med høye IT relaterte kostnader
  - Kostnadsprosent knyttet til ordinær forretning var 26,6 prosent
- Avkastning på finansielle eiendeler 1,9 prosent for kvartalet (1,8 prosent) og 7,1 prosent for året (8,4 prosent)
- Selskapets solvens og egenkapitalsituasjon tilfredsstiller alle myndighetenes krav med god margin

KLP Skadeforsikring - resultater for 2010

1 000 kroner	Resultat Q4 2010	Resultat Q4 2009	Resultat 2010	Resultat 2009
Premieinntekter	138 905	147 958	538 529	569 284
Allokerte inntekter fra investeringer	12 793	16 462	56 352	60 107
Erstatninger	-116 546	-93 372	-493 007	-380 980
Forsikringsrelaterte kostnader	-48 049	-48 897	-163 451	-165 463
Andre forsikringsrelaterte poster	-18	-1 150	2 110	1 295
Endring sikkerhetsavsetninger m.v.	-16 161	-23 769	-23 548	-48 906
Resultat av teknisk regnskap	-29 076	- 2 768	-83 024	35 336
Resultat fra investeringer	60 266	57 220	217 299	241 719
Allokert investeringsresultat til teknisk regnskap	-12 793	-16 462	-56 352	-60 107
Resultat før avsetning til egenkapitalfond og skatt	18 397	40 758	77 933	216 949
Beregnet skattekostnad	12 474	17 930	2 915	-25 167
Avsetning til egenkapitalfond	-2 400	-7 866	-27 795	-32 907
Resultat etter avsetning til egenkapitalfond	28 471	48 054	53 053	158 874

klp

KLP Skadeforsikring AS

Nøkkeltall, prosent	2010	2009
Skadeprosent for egen regning	91,5 %	66,5 %
Kostnadsprosent for egen regning	30,4 %	29,1 %
Totalkostnadsprosent for egen regning	121,9 %	95,6 %
Finansavkastning	7,3 %	8,3 %
Kapitaldekning	32,0 %	33,6 %
Resultatposter, *mill kroner*	2010	2009
Forfalt premie brutto	631	609
Premieinntekter for egen regning	538	569
Erstatningskostnader for egen regning	493	381
Forsikringsrelaterte driftskostnader for egen regning	163	165
Resultat før skatt og endring i egenkapitalfond	78	217
Balanseposter, *mill kroner*	2010	2009
Finansielle eiendeler	3 037	3 000
Sum eiendeler	3 502	3 263
Egenkapital	841	760
Forsikringstekniske avsetninger for egen regning	2 544	2 254

Bank og finansieringstjenester

KLP bank-konsern – hovedtall

millioner kroner	KLP Kreditt		KLP Kommunekreditt		KLP Banken	
	2010	2009	2010	2009	2010	2009
Netto renteinntekter	22	270,7	4,9	0,5	2	-6,9
Netto gebyr- og provisjonsinntekter	-	-	-	-	2,1	-
Forvaltningshonorar	-	-	-	-	52,5	17,9
Driftskostnader	-22,2	-36,5	-11,1	-0,4	-76,4	-49,2
Verdiendringer finansielle instrumenter	52,1	-124,1	-0,2	0	-0,3	2,2
Resultat før skatt	51,9	110,1	-6,4	0	-20	-36
Forvaltningskapital	15 092	31 325	11 176	3 076	5 511	1 250

klp

KLP bank-konsern – utlån og innskudd

Milliarder kroner	Boliglån		Offentlige lån		Innskudd	
	2010	2009	2010	2009	2010	2009
KLP Banken AS	1,3	-	-	-	1	-
KLP Kreditt AS	-	-	14,1	29,9	-	-
KLP Kommunekreditt AS	-	-	10,9	3	-	-
KLP (forvaltningsavtale)	7,5	8,7	21,8	19,6	-	-
Sum	8,8	8,7	46,8	52,5	1	-

KLP Banken konsern

- Banken åpnet for publikum i februar 2010
- Videreføring av en utlåns-virksomhet som har vært en del av KLPs kjernevirksomhet siden 1962
- KLP Bankens formål er å gi gode finansielle tilbud til KLPs kunder og pensjonister
- Banken har ca 7 500 personkunder – 2 av 3 er KLP medlemmer
- KLP Kommunekreditt er merkenavnet for KLP Konsernets samlede finansieringsvirksomhet rettet mot offentlig sektor

KLP Banken

- Konkurransedyktige produkter med vekt på innskudd og låneprodukter
- Lånevolum til personkunder 1,3 milliarder kroner fordelt på 1 475 lånekunder
- Over 6 000 innskuddskunder og innskuddsdekning 71 prosent
- 57% av innskuddskundene er medlemmer
- Samlet volum av boliglån innenfor konsernet 8,8 milliarder kroner

KLP Kommunekreditt

- KLP Kommunekreditt er merkenavnet for utlån til offentlig sektor
- KLP Kommunekreditt hadde samlet utlån på 46,7 milliarder kroner ved utgangen av 2010
  - Nye lån på til sammen 4,4 milliarder kroner gjennom året
- OMF-utstedelser på til sammen 9,3 milliarder kroner i det norske markedet i september og desember ble godt mottatt og fikk konkurransedyktige betingelser
- Låneprogrammet er ratet AAA av Fitch og Aaa av Moody´s

Kapitalforvaltning

Resultat på 9 millioner kroner i kvartalet, 18 millioner for året

Forvalter 14,2 milliarder kroner for eksterne

Mer-avkastning aktiv forvaltning på 259 millioner kroner

KLP Kapitalforvaltning & KLP Fondsforvaltning

- KLP Kapitalforvaltning AS og KLP Fondsforvaltning AS utgjør KLP-konsernets verdipapirforvaltningsmiljø. Totalt ble det forvaltet 196 milliarder kroner ved utgangen av 2010. Hoveddelen av midlene er forvaltet på vegne av Kommunal Landspensjons-kasse og datterselskapene i KLP-konsernet

- Forvaltning på vegne av kunder utenfor KLP-konsernet fortsatte å vokse i kvartalet. 14 milliarder kroner forvaltes på vegne av eksterne investorer og personkunder, dette utgjør en vekst på 25 prosent det siste året. Netto nytegning i KLPs verdipapirfond fra konserneksterne kunder utgjorde 1,6 milliarder kroner i løpet av året.

KLP Kapitalforvaltning og KLP Fondsforvaltning

KLP Kapitalforvaltning		
Millioner kroner	2 010	2 009
Honorarinntekter	162,8	173,2
Resultat før skatt	17,8	10,9

KLP Fondsforvaltning		
Millioner kroner	2 010	2 009
Honorarinntekter	81,6	62,7
Resultat før skatt	1,4	0,6

Oppsummering

Sterkt KLP møter 2011

- Overskudd i konsernet på 572 millioner kroner
- Godt avkastningsresultat
- Styrket fleksible, kundeeide buffere som gir evne til å skape verdier og stabil fremtidig avkastning til kundene.
- Fortsatt satsing på våre kunders ansatte
- God rating gir mulighet for langsiktig finansiering til meget gode vilkår

klp

Kontaktpersoner i KLP

Stilling	Navn	Telefon	E-post
Konserndirektør Økonomi & Finans	Aage E. Schaanning	22 03 79 01/90 52 43 12	aes@klp.no
Finansdirektør	Per Victor Nordan	22 03 35 55/92 03 55 00	pvn@klp.no
Kommunikasjonsdirektør	Ole Jacob Frich	22 03 78 96/90 91 55 23	ojf@klp.no